

# 漁海況情報

2001年(平成13年)2月

第339号

沖縄県水産試験場

901-0305 沖縄県糸満市西崎1丁目3番1号

電話 098-994-3593・3597

ファクシ 098-995-2357

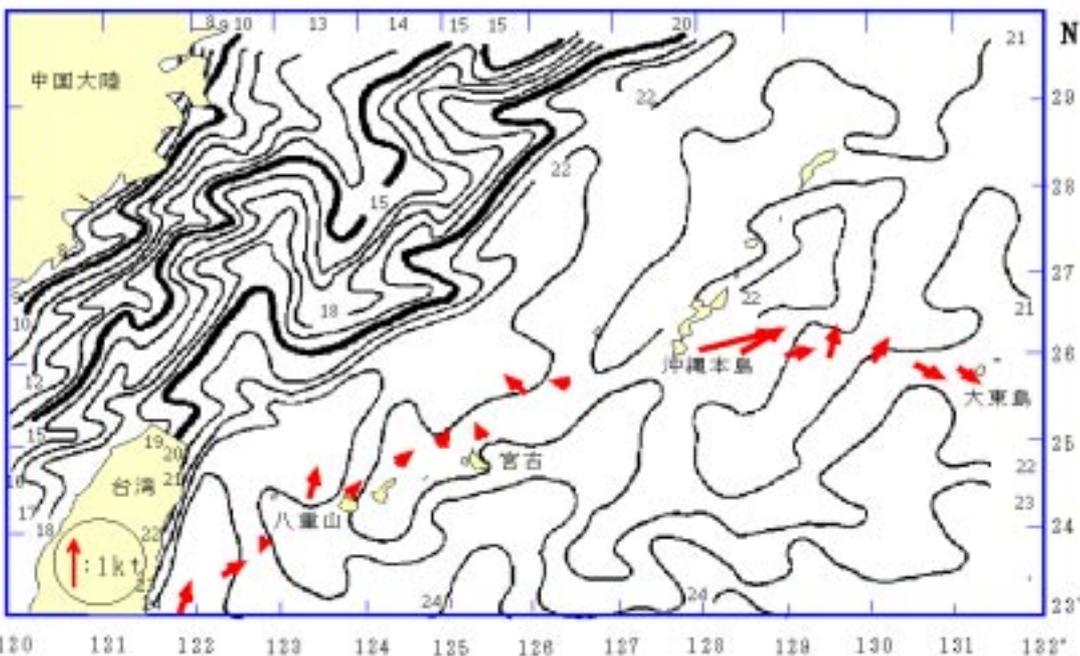


図1 表面水温分布図(2001年2月20日), 表層平均流況図(大東行2/15-16, 台湾行2/16-18)  
資料: 東シナ海海況速報(漁業情報サービスセンター), だいとう(大東海運), 飛龍21(有村産業)

## 海況

天候: 2月は北～北東の風が多かった(58%) .

沖縄本島地域では, 風速9-11m以上の予報日は18日で, 比較的風の強い日が多かった .

(琉球新報天気欄より)

流況: 2/15-2/18の観測結果では, 那覇-大東間那覇よりで, 東の流れだった .

(定期船による観測結果: 図1)

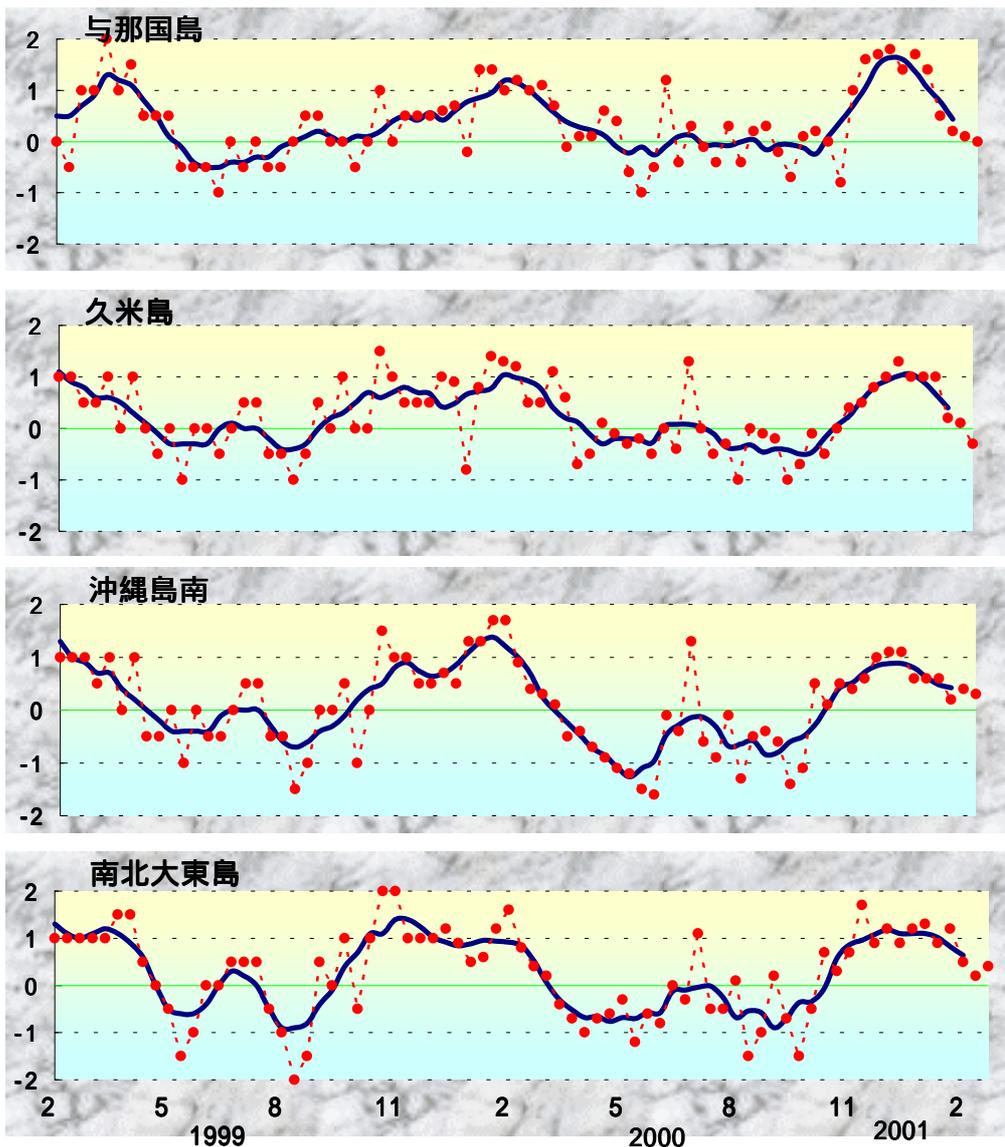
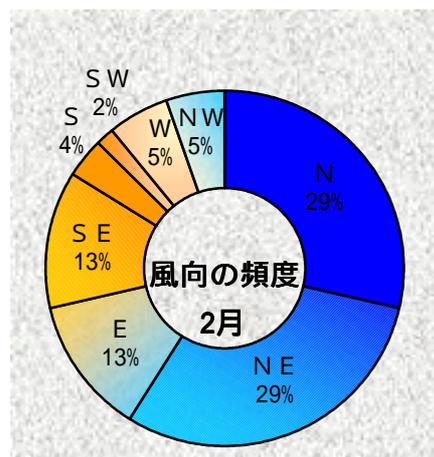


図2 沖縄近海における表面水温偏差(目盛りは旬)  
資料: 西日本海況旬報(長崎海洋气象台)



表面水温: 2/20(2/13~2/19)では, 与那国島から八重山で21-22台, 宮古島は21台, 久米島・沖縄島西側は21-22台, 南・北大東島は21台で, 前月中旬より1ほど降温した(図1) .

与那国, 久米島, 沖縄島南, 南北大東島周辺の表面水温の年平均偏差を図2に示した .

2月の表面水温年平均偏差

与那国	平年並み
久米島	平年並み
沖縄島南	平年並み
大東島	やや高め

**漁況**

パヤオ漁業： 沖縄島南部海域ではシビの水揚げが多かった。奄美群島でもシビが多かった。

表1 2月のパヤオ漁業の漁協別漁獲量 ( t )

魚種名	糸満	港川	知念	沖縄市	計	伊良部	奄美群島
シイラ	1.9	0.9	0.9	1.8	5.5	2.9	3.6
カサギ	0.0	0.2	0.0	0.0	0.2	0.0	1.0
沖サワラ	0.6	0.1	0.0	0.0	0.7	0.0	0.2
カツオ	0.2	0.0	0.0	0.0	0.3	0.9	3.2
キハダ	6.1	3.7	1.2	0.7	11.7	0.0	3.9
シビ	10.5	2.7	2.7	1.6	17.5	13.1	29.9
メバチ	0.1	0.0	0.0	0.0	0.1	2.0	0.7
計	19.5	7.6	4.8	4.1	35.9	19.0	42.5



ウメイロモドキ (ひらーぐるくん)

糸満では、キハダ(10kg以上)が約6.1t、シビ(10kg未満)が10.5t漁獲された。港川ではキハダが3.7t、知念では1.2t、沖縄市ではシイラが1.8t漁獲された(表1)。

表2 2月ソデイカ漁獲状況 ( t )

漁協	2000年 2月	2001年 2月	伸び率 (対前年)	2001年 1月	伸び率 (対前月)
糸満	47.3	78.7	66.2%	40.5	94.2%
知念	31.4	39.8	26.7%	20.6	93.3%
国頭	10.2	34.5	237.9%	10.0	244.4%
名護	18.2	34.9	92.5%	14.6	139.2%
久米島	3.8	7.9	105.3%	6.6	18.7%
港川	12.9	13.3	3.2%	10.2	29.9%
石川	5.5	8.0	44.1%	4.3	84.9%
金武	9.7	17.4	80.0%	6.1	187.3%
八重山	24.0	48.2	100.9%	23.7	103.6%
計	162.9	282.5	73.4%	136.6	106.9%
奄美群島	22.4	56.1	150.0%	12.1	363.6%

\* 奄美海域の漁獲情報提供： 鹿児島県大島支庁

ソデイカ漁業： 図4は沖縄県全体のソデイカ漁獲量の月別推移である。代表的な9漁協の2月の漁獲量は282.5tで(表2参照)、昨年同月と比較して約73.4%増加した。

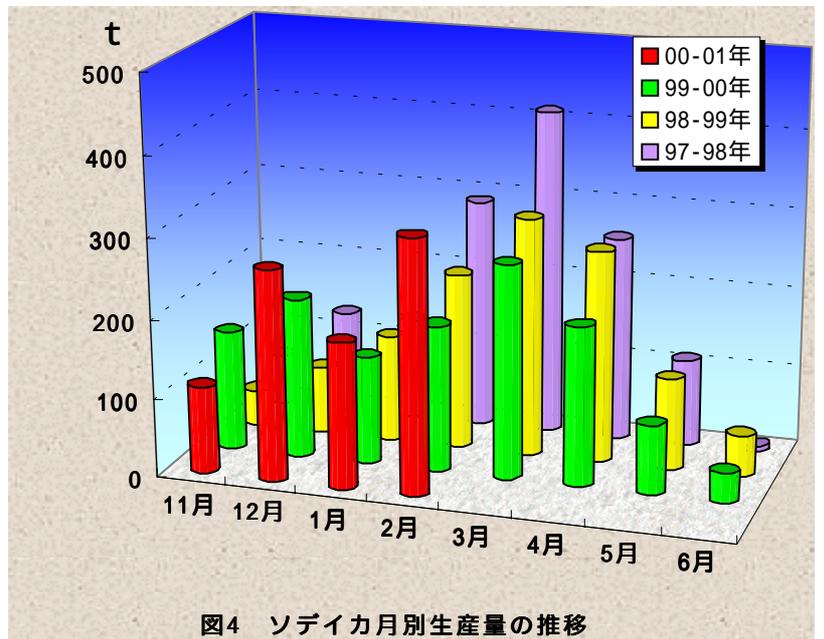
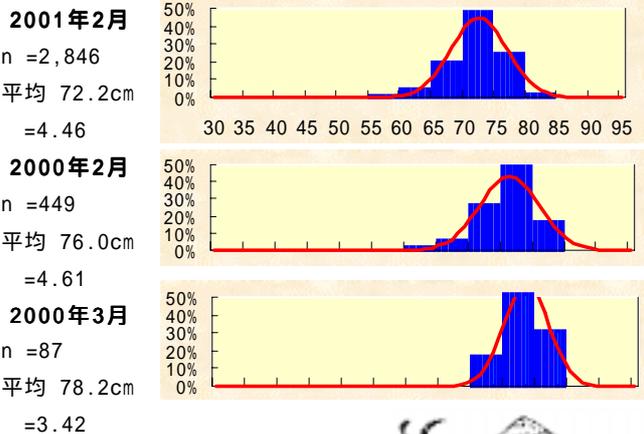


図4 ソデイカ月別生産量の推移

図3 糸満漁協のソデイカ外套長の頻度分布



定置網： 2月は先月(12.5)に比べて少なかった。ガツンが最も多かった。

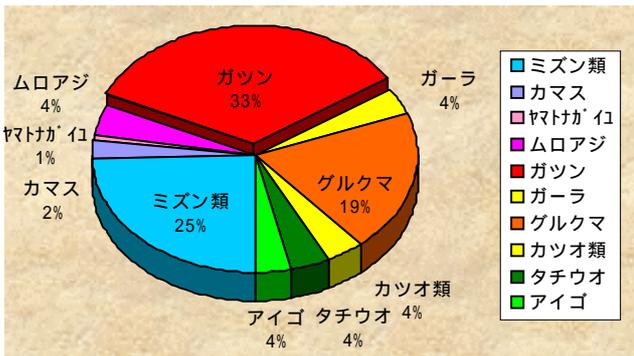
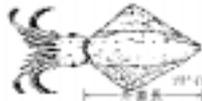


表5 2月の定置の主要魚種別漁獲量 ( t )

魚種名	大型定置			小型定置				合計
	読谷	知念	石川	与那原	勝連	与那城	金武	
ミズン類	0.8	0.1	0.1	0.0	0.5	0.0	0.1	1.7
カマス	0.0	0.0	0.0	0.0	0.1	0.0	0.0	0.2
ヤマトガイ	0.0	0.0	0.0	0.0	0.0	0.0	0.0	0.0
ムロアジ	0.0	0.2	0.1	0.0	0.0	0.0	0.0	0.3
ガツン	1.9	0.1	0.1	0.0	0.2	0.0	0.0	2.3
ガーラ	0.2	0.0	0.0	0.0	0.0	0.0	0.1	0.3
グルクマ	0.2	0.0	0.9	0.0	0.2	0.0	0.1	1.3
カツオ類	0.1	0.1	0.1	0.0	0.0	0.0	0.0	0.3
タチウオ	0.0	0.2	0.0	0.0	0.0	0.0	0.0	0.3
アイゴ	0.0	0.0	0.0	0.0	0.0	0.2	0.0	0.3
その他	1.6	0.6	0.4	0.0	0.3	0.1	0.8	3.8
合計	4.8	1.3	1.7	0.0	1.4	0.4	1.1	10.7